

Teams会議参加方法


①動作環境


環 境	ブラウザ
Windows	<ul style="list-style-type: none">○ Google Chrome○ Microsoft Edge× Internet Explorer 11× Firefox
Mac OS X	<ul style="list-style-type: none">○ Google Chrome○ Microsoft Edge× Apple Safari× Firefox
iPad / iPhone	Microsoft Teams アプリをインストールしてください
Android	Microsoft Teams アプリをインストールしてください


③参加方法を選択する

はじめて Microsoft Teams 会議に参加される場合はこの画面が表示されます。
[このブラウザ上で続行しますか？]をクリックしてください。
もし、会議に参加されたことがある場合には、次のページの画面が表示されます。

Teams 会議に参加するにはどうすればよいですか？

**Windows アプリをダウンロードする**
最適な操作性を実現するには、デスクトップアプリを使用してください。

**このブラウザ上で続行しますか？**
ダウンロードもインストールも必要ありません。

**Teams アプリを開く**
お持ちの場合はすぐに会議に移動してください。

開催手順：ゲスト（例）

②インストールなし、ブラウザでの参加

Microsoft Teams 会議は、以下の形式でお手元に届いて届いているかと思います。会議の時間になりましたら、**[Microsoft Teams 会議に参加]**をクリックして下さい。




④参加方法を選択する（2）

ブラウザに以下が表示されます。Windows アプリをダウンロードすることができますが、**[代わりに Web 上で参加]**を選択してください。

Microsoft Teams を開きますか？
https://teams.microsoft.com がこのアプリケーションを開く許可を求めています。
[Microsoft Teams を開く](#) [キャンセル](#)

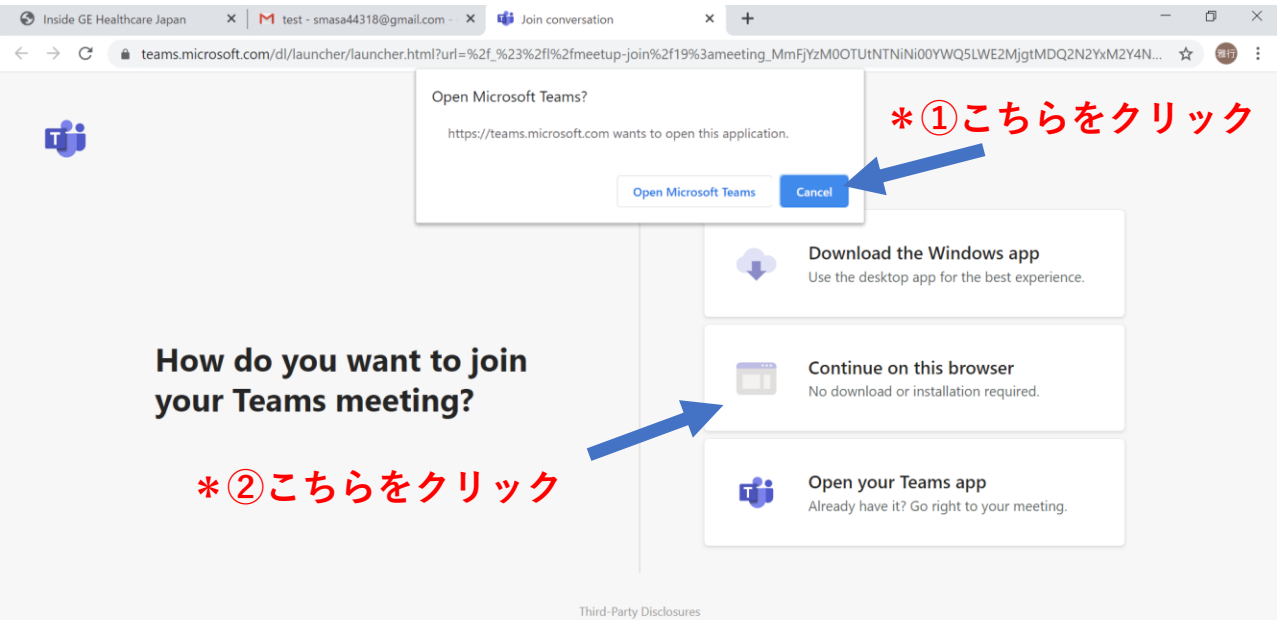
※ こちらが表示された方はアプリがすでにインストールされています。**[Microsoft Teams を開く]**を選んでください。



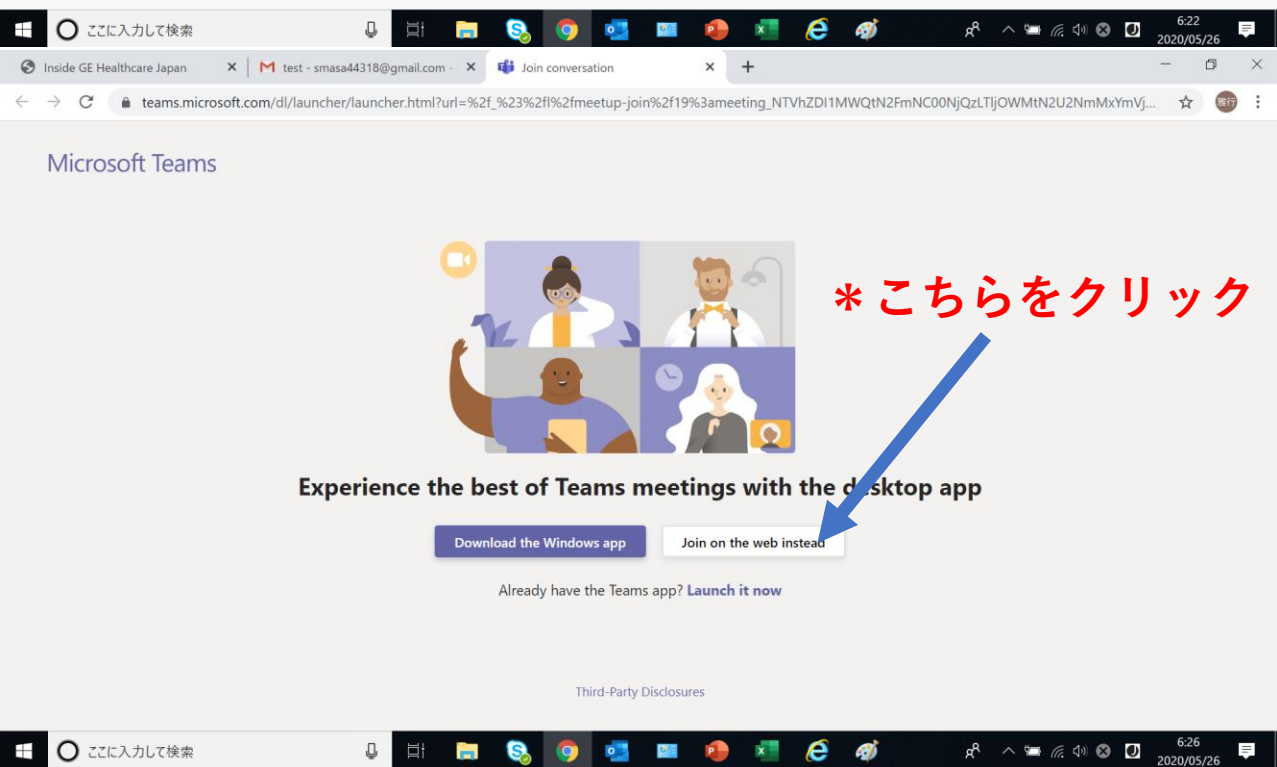
デスクトップ アプリで最高の Teams 会議を体験してください

[Windows アプリをダウンロード](#) [代わりに Web 上で参加](#)

Teams アプリをインストールしていますか？ [今すぐ起動する](#)



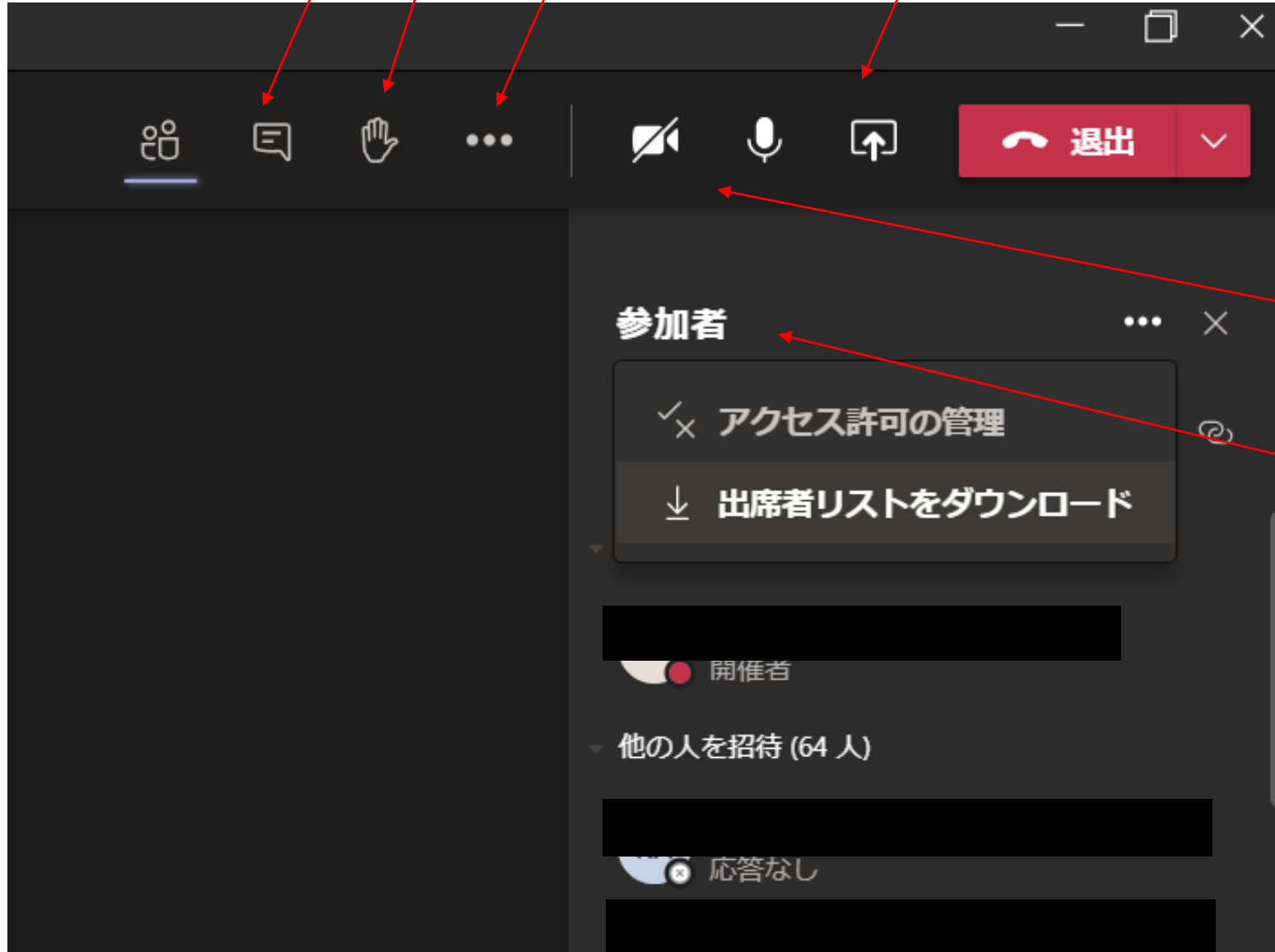
* Office365 (outlook) をご使用でない場合
「① Cancel」をクリックください
「② Continue on this browser」をクリックください



* Office365 (outlook) をご使用の場合
「Join on the web instead」をクリックください

操作説明

チャット
挙手
その他の操作
画面共有・スライド等提示



自己カメラ
マイク

参加者リスト